

© Hans Ege

Ankunft in Lüttich

von Axel Sowa

Das neueste Werk von Santiago Calatrava soll nach mehreren Verzögerungen in diesem Jahr eingeweiht werden. Die weiße Haube hat das Quartier Guillemins komplett verändert. Viele Bewohner sind über den rasanten, aber lange noch nicht abgeschlossenen Stadtumbau, der sich durch den neuen Bahnhof ergeben hat, erbost.

Beim dargestellten Text handelt es sich um eine Kurzfassung

Bahnhof Lüttich-Guillemins

Place des Guillemins
4000 Liège, Belgien

ARCHITEKTUR

Santiago Calatrava

BAUHERRSCHAFT

Belgische Staatsbahnen SNCB

TRAGWERKSPLANUNG

Santiago Calatrava

FERTIGSTELLUNG


2009

SAMMLUNG


Bauwelt

PUBLIKATIONSdatum


9. April 2009



© Hans Ege



© Hans Ege



© Hans Ege

Bahnhof Lüttich-Guillemins

DATENBLATT

Architektur: Santiago Calatrava

Bauherrschaft: Belgische Staatsbahnen SNCB

Tragwerksplanung: Santiago Calatrava

Fotografie: Hans Ege

Funktion: Verkehr

Fertigstellung: 2009

PUBLIKATIONEN

archithese, Swiss Performance 10, Hrsg. FSAI, niggli, Zürich 2010.

Bauwelt, Ankunft in Lüttich, Bauverlag BV GmbH, Berlin 2009.